

Istanza di specializzazione CNF

Manuale Avvocato

Sommario

Istanza di specializzazione CNF	1
Premessa	3
Accesso al portale.....	4
Inserimento di una nuova istanza.....	5
Istanza conseguimento titolo per corso formativo (art.7)	7
Istanza conseguimento titolo per regime transitorio	10
Istanza conseguimento titolo per Dottorato di ricerca (art.2)	12
Istanza conseguimento titolo per Comprovata esperienza (art.8)	14
Visualizzazione esiti istanze deliberate	18

Premessa

Il presente documento ha lo scopo di fornire le indicazioni operative utili all'avvocato per procedere al deposito dell'istanza per la richiesta di inserimento nell'elenco degli avvocati specializzati.

Il portale GDU (Gestione difensori di ufficio) <https://gdu.consiglionazionaleforense.it/> è stato migrato all'interno del nuovo sito <https://gestionali.consiglionazionaleforense.it/> al fine di ottenere un unico punto di ingresso per la gestione delle istanze delle difese di ufficio e per le istanze di specializzazione.

Accesso al portale

Collegarsi all'indirizzo <https://gestionali.consiglionazionaleforense.it/> e selezionare l'area Avvocati avendo il proprio dispositivo di firma digitale collegato.



AREA AVVOCATI

L'accesso è consentito agli Avvocati muniti di dispositivo di firma digitale (Chiavetta USB o Smart Card con certificato di autenticazione) per inviare istanze di iscrizione, permanenza e cancellazione.

Clicca [qui](#) per scaricare la guida all'utilizzo del servizio.



AREA AMMINISTRATIVA

Possono accedere all'area con Username e Password:

- I Consigli degli Ordini degli Avvocati per gestire le istanze dei propri iscritti
- Il Consiglio Nazionale Forense per concludere l'iter delle istanze, gestire le delibere e la pubblicazione nell'Elenco Unico dei Difensori di Ufficio

Confermare il certificato del dispositivo di firma digitale e digitare il codice PIN.

Seleziona un certificato

Seleziona un certificato per autenticarti a idp.accessogiustizia.it:443

Oggetto	Autorità emittente	Numero di serie
...	InfoCert Servizi di Certifica...	236015

[Informazioni certificato](#)[OK](#)[Annulla](#)

Una volta eseguito il login con firma digitale è necessario confermare i dati presentati a video. Eventualmente è possibile aggiungere ulteriori recapiti.

Conferma autenticazione da smartcard

Codice fiscale

Città di nascita

Data di nascita

Attuale Ordine di appartenenza

PEC

Tel

Ufficio

Altri recapiti / telefoni

Nome Cognome

Provincia di nascita

Data di prima iscrizione

Email

Fax

[Conferma](#)

Eventuali incongruità o errori devono essere emendate presso il Consiglio dell'Ordine tramite aggiornamento dell'anagrafica presso l'Albo Telematico.

Dopo aver confermato i dati viene presentata la pagina di selezione del servizio al quale si intende accedere tra Gestione Difensori di Ufficio e Gestione Specializzazioni.

Selezionare "Gestione Specializzazioni".



Dopo la selezione l'avvocato visualizza la dashboard con i propri dati e il cruscotto delle istanze eventualmente già predisposte e/o inoltrate al proprio consiglio dell'ordine.

Informazioni Profilo Modifica il profilo Logout

■■■■■■■■■■ / AVVOCATO ■■■■■■■■■■

Istanze dell'Avvocato

6 RISULTATI (pagina 1 di 1) << < 1 > >> Righe per Pagina 20

Protocollo ↑↓	Attende dal ↑↓	Tipo ↑↓	Stato ↑↓	
23062700048T 27/06/2023	27/06/2023	Richiesta conseguimento titolo per regime transitorio	Istanza deliberata	
23062700047D 27/06/2023	27/06/2023	Richiesta conseguimento titolo per corso formativo (ex art.7)	Istanza deliberata	

Inserimento di una nuova istanza

Selezionare il tasto “Nuova Istanza” per avviare la procedura guidata di conseguimento del titolo Avvocato Specializzato.

Informazioni Profilo + Nuova istanza Modifica il profilo Logout

■■■■■■■■■■ / AVVOCATO ■■■■■■■■■■

Istanze dell'Avvocato

0 RISULTATI (pagina 1 di 1) << < > >> Righe per Pagina 20

Protocollo ↑↓	Attende dal ↑↓	Tipo ↑↓	Stato ↑↓	
Nessun contenuto disponibile.				

Sono disponibili quattro tipologie di istanza come da elenco che segue:

- Istanza conseguimento titolo per **corso formativo (art.7)** (*disabilitato fino alla pubblicazione dei corsi*)
- Istanza conseguimento titolo per **regime transitorio**
- Istanza conseguimento titolo per **dottorato di ricerca (art.2)**
- Istanza conseguimento titolo per **comprovata esperienza (art.8)**

A seconda della tipologia di istanza selezionata è previsto un set di dati e documenti ad hoc da inserire che il sistema richiede come obbligatori.

Richiesta
conseguimento
titolo per corso
formativo (art.7)

Richiesta
conseguimento
titolo per regime
transitorio

Richiesta
conseguimento
titolo per
dottorato di
ricerca (art.2)

Richiesta
conseguimento
titolo per
comprovata
esperienza (art.8)

È possibile richiedere la specializzazione per un massimo di due settori, il sistema pertanto non consentirà l'inserimento di un'istanza se esistono due settori deliberati positivamente o già in lavorazione in un'istanza.

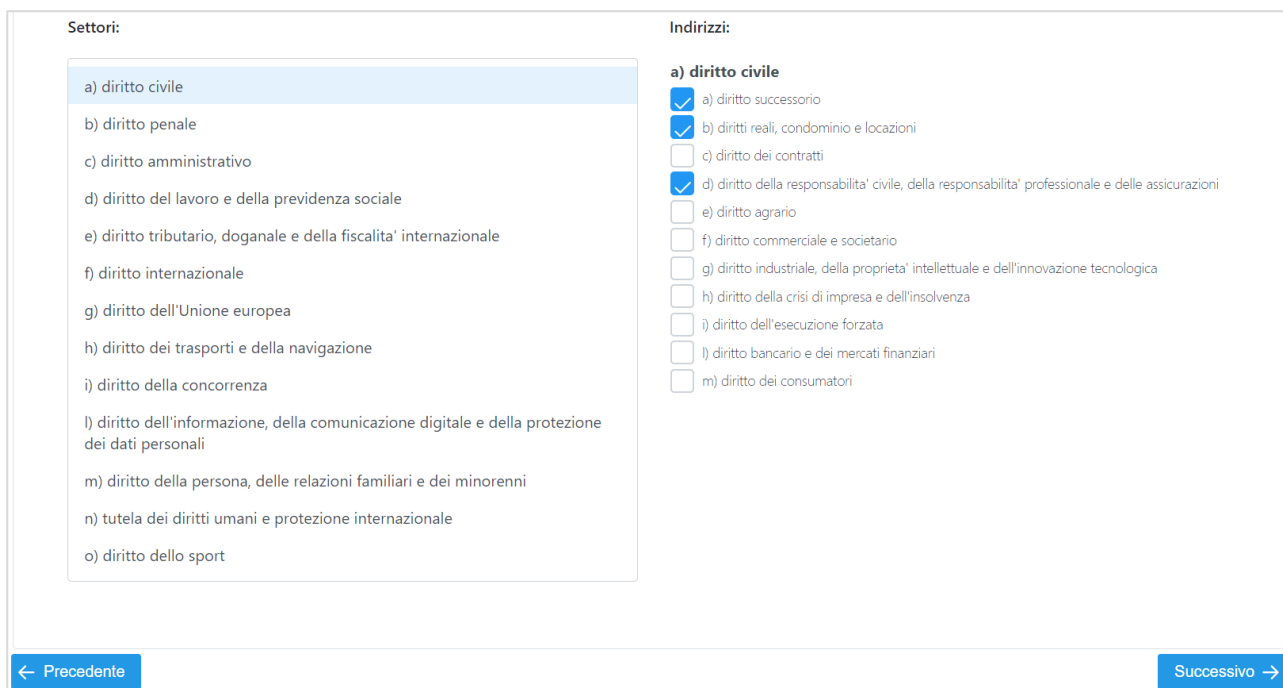
Istanza conseguimento titolo per corso formativo (art.7)

Selezionare il riquadro dedicato alla richiesta per **corso formativo (art.7)** e cliccare su “Successivo”.



Per questa tipologia di istanza è possibile selezionare **un solo settore** tra quelli presenti nell’elenco ed è necessario indicare **almeno un indirizzo** tra quelli disponibili in base al settore selezionato. **Il numero massimo di indirizzi che è possibile scegliere è tre.**

Scegliere “Successivo” per proseguire.



Indicare l’anno di superamento esame, l’ente certificatore che ha emesso la certificazione e allegare copia del certificato attraverso la funzione “+ Inserisci allegati”. È possibile allegare più di un file all’istanza ed eliminare quelli presenti attraverso l’apposita funzione. Il sistema accetta file in formato **PDF, immagine, EML, MSG e ZIP** di dimensione massima pari a **15 Mb**.

Per proseguire scegliere “Successivo”.

Tipo Settori **Allegati** Requisiti Conferma

Allegati per l'iscrizione

Anno superamento esame: 2016

Seleziona gli allegati: [+ Inserisci allegati](#)

Ente certificatore: Università di Prova

Nome file

Attestato.pdf

[← Precedente](#) [Successivo →](#)

L'ultima scheda da compilare prima della conferma è quella dei requisiti. È necessario selezionare tutti i requisiti per proseguire con la conferma. Una volta selezionati cliccare su “successivo”.

Tipo Settori Allegati **Requisiti** Conferma

Requisiti per l'iscrizione

☒ Il richiedente dichiara di essere iscritto all'Albo tenuto dal Consiglio dell'Ordine degli Avvocati di [redacted] a far data dal 9 maggio 2011

☒ Il richiedente dichiara che non ha riportato, nei tre anni precedenti la presentazione della presente domanda, una sanzione disciplinare definitiva, diversa dall'avvertimento, conseguente ad un comportamento realizzato in violazione del dovere di competenza o di aggiornamento professionale.

☒ Il richiedente dichiara di aver frequentato un corso di alta formazione specialistica riconducibile all'art. 7 del DM 144/2015 e ss. ii. mm. conclusosi nell'anno 2016 certificato dall'ente: Università di Prova;

[← Precedente](#) [Successivo →](#)

Viene prodotta da sistema la dichiarazione sostitutiva di certificazione con i dati inseriti durante la compilazione dell'istanza. Cliccare su “**Deposita**” per inviare l'istanza al proprio Ordine di appartenenza.

Il tasto “Scarica allegati” consente di scaricare il file del certificato precedentemente allegato.

Conferma

Dichiarazione sostitutiva di certificazione
Richiesta conseguimento titolo per corso formativo (ex art.7)
(art. 46 D.P.R. 28 dicembre 2000 n. 445)

Il/la sottoscritto/a [redacted] C.F. [redacted] nato/a a [redacted] il [redacted], residente a [redacted] Via [redacted] n. [redacted],
consapevole delle responsabilità penali per il rilascio di dichiarazioni false e mendaci - punite dal codice penale e dalle leggi speciali in materia e dal D.P.R. n. 445/2000

Premesso
che intende conseguire il titolo di avvocato specialista nel settore di specializzazione a) **diritto civile** di cui al comma 1 dell'art. 3 del Decreto giustizia n. 144/2015 e ss. ii. e mm.;

DICHIARA

☒ di essere iscritto all'Albo tenuto dal Consiglio dell'Ordine degli Avvocati di [redacted] a far data dal [redacted] 2011

☒ di aver frequentato un corso di alta formazione specialistica riconducibile all'art. 7 del DM 144/2015 e ss. ii. mm. conclusosi nell'anno 2016 certificato dall'ente: Università di Prova;

☒ che non ha riportato, nei tre anni precedenti la presentazione della presente domanda, una sanzione disciplinare definitiva, diversa dall'avvertimento, conseguente ad un comportamento realizzato in violazione del dovere di competenza o di aggiornamento professionale.

**TRATTAMENTO DEI DATI PERSONALI EX ART. 6, PAR. 1, LETT. A),
REGOLAMENTO UE 2016/679**

Il/la sottoscritto/a, come sopra meglio generalizzato, dichiara di acconsentire al trattamento dei dati personali ai sensi e per gli effetti del Regolamento UE 679/2016, consapevole che i predetti dati verranno utilizzati per i soli fini relativi all'oggetto della presente dichiarazione e dai soggetti individuati dal Decreto n.144/2015 e ss. ii. e mm.

Data: 31/08/2023 10:22:33

[Scarica allegati](#)

[← Precedente](#) [Deposita](#)

Tornando alla dashboard dell'applicativo è visibile l'istanza nello stato “inviata al COA”.

1 RISULTATI (pagina 1 di 1) << < 1 > >> Righe per Pagina 20

Protocollo ↑↓

Attende dal ↑↓

Tipo ↑↓

Stato ↑↓




31/08/2023

31/08/2023

Richiesta conseguimento titolo per corso formativo (ex art.7)

Inviata al COA



Istanza conseguimento titolo per regime transitorio

Selezionare il riquadro dedicato alla richiesta per **regime transitorio** e cliccare su “Successivo”.

Tipo | Settori | Allegati | Requisiti | Conferma

Tipo di richiesta

Richiesta conseguimento titolo per corso formativo (art.7)

Richiesta conseguimento titolo per regime transitorio

Richiesta conseguimento titolo per dottorato di ricerca (art.2)

Richiesta conseguimento titolo per comprovata esperienza (art.8)

Successivo →

Per questa tipologia di istanza è possibile selezionare **un solo settore** tra quelli presenti nell’elenco senza specificare alcun indirizzo.

In caso l’Avvocato abbia già ottenuto una specializzazione per un settore o è presente un’istanza in lavorazione per quel settore, lo stesso non comparirà nell’elenco come visibile nell’immagine sottostante dove non è presente il settore “a) diritto civile”.

Selezionare il settore e scegliere “Successivo” per proseguire.

Settori:

b) diritto penale

c) diritto amministrativo

d) diritto del lavoro e della previdenza sociale

e) diritto tributario, doganale e della fiscalità internazionale

f) diritto internazionale

g) diritto dell’Unione europea

h) diritto dei trasporti e della navigazione

i) diritto della concorrenza

l) diritto dell’informazione, della comunicazione digitale e della protezione dei dati personali

m) diritto della persona, delle relazioni familiari e dei minorenni

n) tutela dei diritti umani e protezione internazionale

o) diritto dello sport

← Precedente

Successivo →

Indicare l’anno di conseguimento dell’attestato, l’ente certificatore che ha emesso la certificazione e allegare copia del certificato attraverso la funzione “+ Inserisci allegati”. È possibile allegare più di un file all’istanza ed eliminare quelli presenti attraverso l’apposita funzione. Il sistema accetta file in formato **PDF, immagine, EML, MSG e ZIP** di dimensione massima pari a **15 Mb**.

Tipo | Settori | **Allegati** | Requisiti | Conferma

Allegati per l’iscrizione

Seleziona anno conseguimento attestato: 2010

Ente certificatore: Università di Prova

+ Inserisci allegati

Seleziona gli allegati:

Nome file

Attestato.pdf

Allegato 1.pdf

← Precedente

Successivo →

Selezionare tutti i requisiti e proseguire cliccando su “Successivo”.

Tipo
Settori
Allegati
Requisiti
Conferma

Requisiti per l'iscrizione

☒ Il richiedente dichiara di essere iscritto all'Albo tenuto dal Consiglio dell'Ordine degli Avvocati di **IMPERIA** a far data dal **09/05/2011**

☒ Il richiedente dichiara che non ha riportato, nei tre anni precedenti la presentazione della presente domanda, una sanzione disciplinare definitiva, diversa dall'avvertimento, conseguente ad un comportamento realizzato in violazione del dovere di competenza o di aggiornamento professionale.

☒ Il richiedente dichiara di aver frequentato un corso di alta formazione specialistica riconducibile all'art. 7 del DM 144/2015 e ss. ii. mm. conclusosi nell'anno 2010 certificato dall'ente: Università di Prova;

← Precedente
Successivo →

Viene prodotta da sistema la dichiarazione sostitutiva di certificazione con i dati inseriti durante la compilazione dell'istanza. Cliccare su **“Deposita”** per inviare l'istanza al proprio Ordine di appartenenza.

Il tasto **“Scarica allegati”** consente di scaricare il file del certificato precedentemente allegato.

Dichiarazione sostitutiva di certificazione
Richiesta conseguimento titolo per regime transitorio
(art. 46 D.P.R.28 dicembre 2000 n. 445)

Il/la sottoscritto/a DANIELA ABBO C.F.: bbadn160e69e200c nato/a a IMPERIA (IMPERIA) il 29/05/1960, residente a IMPERIA (IM) in Via XXV Aprile, 106
consapevole delle responsabilità penali per il rilascio di dichiarazioni false e mendaci - punite dal codice penale e dalle leggi speciali in materia e dal D.P.R. n. 445/2000

Premesso
che intende conseguire il titolo di avvocato specialista nel settore i di specializzazione b) **diritto penale** di cui al comma 1 dell'art. 3 del Decreto giustizia n. 144/2015 e ss. ii. e mm.;

DICHIARA
☒ di essere iscritto all'Albo tenuto dal Consiglio dell'Ordine degli Avvocati di IMPERIA a far data dal 9 maggio 2011
☒ di aver frequentato un corso di alta formazione specialistica riconducibile all'art. 7 del DM 144/2015 e ss. ii. mm. conclusosi nell'anno 2010 certificato dall'ente: Università di Prova;
☒ che non ha riportato, nei tre anni precedenti la presentazione della presente domanda, una sanzione disciplinare definitiva, diversa dall'avvertimento, conseguente ad un comportamento realizzato in violazione del dovere di competenza o di aggiornamento professionale.

Il/la sottoscritto/a:

- produce copia attestato di frequentazione del corso indicato

**TRATTAMENTO DEI DATI PERSONALI EX ART. 6, PAR. 1, LETT. A),
REGOLAMENTO UE 2016/679**
Il/la sottoscritto/a, come sopra meglio generalizzato, dichiara di acconsentire al trattamento dei dati personali ai sensi e per gli effetti del Regolamento UE 679/2016, consapevole che i predetti dati verranno utilizzati per i soli fini relativi all'oggetto della presente dichiarazione e dai soggetti individuati dal Decreto n.144/2015 e ss. ii. e mm.

Data: 31/08/2023 11:00:34





Scarica allegati

← Precedente
Deposita

Tornando alla dashboard dell'applicativo è visibile l'istanza nello stato **“inviata al COA”**.

Istanze dell'Avvocato

2 RISULTATI (pagina 1 di 1) << < 1 > >> Righe per Pagina 20

Protocollo ↑↓	Attende dal ↑↓	Tipo ↑↓	Stato ↑↓	
<input type="text"/>	<input type="text"/>	Seleziona	Seleziona	
 31/08/2023	31/08/2023	Richiesta conseguimento titolo per corso formativo (ex art.7)	Inviata al COA	
 31/08/2023	31/08/2023	Richiesta conseguimento titolo per regime transitorio	Inviata al COA	

Per questo flusso l'avvocato sarà contattato dal CNF attraverso una mail di sistema inviata attraverso l'applicativo. Al termine della sessione di esame (prova scritta e orale) il CNF emetterà la delibera per il conferimento o il respingimento del titolo di avvocato specializzato.

Istanza conseguimento titolo per Dottorato di ricerca (art.2)

Selezionare il riquadro dedicato alla richiesta per **Dottorato di ricerca** e cliccare su “Successivo”.

Tipo | Settori | Allegati | Requisiti | Conferma

Tipo di richiesta

Richiesta conseguimento titolo per corso formativo (art.7)

Richiesta conseguimento titolo per regime transitorio

Richiesta conseguimento titolo per dottorato di ricerca (art.2)

Richiesta conseguimento titolo per comprovata esperienza (art.8)

Successivo →

Per questa tipologia di istanza è possibile selezionare **un solo settore** tra quelli presenti nell’elenco senza specificare alcun indirizzo.

In caso l’Avvocato abbia già ottenuto una specializzazione per un settore o è presente un’istanza in lavorazione per quel settore, lo stesso non comparirà nell’elenco come visibile nell’immagine sottostante dove non è presente il settore “a) diritto civile”.

Selezionare il settore e scegliere “Successivo” per proseguire.

Settori:

b) diritto penale

c) diritto amministrativo

d) diritto del lavoro e della previdenza sociale

e) diritto tributario, doganale e della fiscalità internazionale

f) diritto internazionale

g) diritto dell'Unione europea

h) diritto dei trasporti e della navigazione

i) diritto della concorrenza

l) diritto dell'informazione, della comunicazione digitale e della protezione dei dati personali

m) diritto della persona, delle relazioni familiari e dei minorenni

n) tutela dei diritti umani e protezione internazionale

o) diritto dello sport

← Precedente

Successivo →

Indicare l’anno di conseguimento del Dottorato e allegare copia del certificato ottenuto attraverso la funzione “+ Inserisci allegati”. È possibile allegare più di un file all’istanza ed eliminare quelli presenti attraverso l’apposita funzione. Il sistema accetta file in formato **PDF, immagine, EML, MSG** e **ZIP** di dimensione massima pari a **15 Mb**.

Tipo | Settori | **Allegati** | Requisiti | Conferma

Allegati per l'iscrizione

Anno conseguimento dottorato: 2016

+ Inserisci allegati

Seleziona gli allegati:

Nome file	
Attestato.pdf	
Allegato 2.pdf	
Allegato 1.pdf	

← Precedente

Successivo →

È necessario selezionare tutti i requisiti e cliccare su “Successivo”

Tipo

Settori

Allegati

Requisiti

Conferma

Requisiti per l'iscrizione

☒

Il richiedente dichiara di essere iscritto all'Albo tenuto dal Consiglio dell'Ordine degli Avvocati di **ROMA** far data **01/01/2024**

☒

Il richiedente dichiara che non ha riportato, nei tre anni precedenti la presentazione della presente domanda, una sanzione disciplinare definitiva, diversa dall'avvertimento, conseguente ad un comportamento realizzato in violazione del dovere di competenza o di aggiornamento professionale.

← Precedente

Successivo →

Viene prodotta da sistema la dichiarazione sostitutiva di certificazione con i dati inseriti durante la compilazione dell'istanza. Cliccare su **“Deposita”** per inviare l'istanza al proprio Ordine di appartenenza. Il tasto **“Scarica allegati”** consente di scaricare i file precedentemente allegati.

Dichiarazione sostitutiva di certificazione

Richiesta conseguimento titolo per dottorato di ricerca (ex art.2)

(art. 46 D.P.R. 28 dicembre 2000 n. 445)

Il/la sottoscritto/a **[REDACTED]**, nato/a il **[REDACTED]** al **[REDACTED]**, residente a **[REDACTED]**, consapevole delle responsabilità penali per il rilascio di dichiarazioni false e mendaci - punite dal codice penale e dalle leggi speciali in materia e dal D.P.R. n. 445/2000

Premesso
che intende conseguire il titolo di avvocato specialista nel settore/i di specializzazione b) **diritto penale** di cui al comma 1 dell'art. 3 del Decreto n. 163/2020;

DICHIARA

☒ di essere iscritto all'Albo tenuto dal Consiglio dell'Ordine degli Avvocati di **[REDACTED]** al **[REDACTED]** maggio 2011

☒ che non ha riportato, nei tre anni precedenti la presentazione della presente domanda, una sanzione disciplinare definitiva, diversa dall'avvertimento, conseguente ad un comportamento realizzato in violazione del dovere di competenza o di aggiornamento professionale.

Il/la sottoscritto/a:

• produce copia dell'attestato del dottorato di ricerca conseguito nell'anno 2016 nella materia indicata;

• produce idonea ed adeguata documentazione dalla quale si evince la prevalenza della materia trattata relativamente al titolo di dottore di ricerca conseguito.

TRATTAMENTO DEI DATI PERSONALI EX ART. 6, PAR. 1, LETT. A),
REGOLAMENTO UE 2016/679

Il/la sottoscritto/a, come sopra meglio generalizzato, dichiara di acconsentire al trattamento dei dati personali ai sensi e per gli effetti del Regolamento UE 679/2016, consapevole che i predetti dati verranno utilizzati per i soli fini relativi all'oggetto della presente dichiarazione e dai soggetti individuati dal Decreto n.144/2015 e ss. ii. e mm.

Data: 31/08/2023 15:14:41

Scarica allegati

← Precedente

Deposita

Tornando alla dashboard dell'applicativo è visibile l'istanza nello stato "inviata al COA".

Protocollo	Attende dal	Tipo	Stato		
31/08/2023	31/08/2023	Seleziona	Seleziona		
> 31/08/2023	31/08/2023	Richiesta conseguimento titolo per regime transitorio	Istanza deliberata		
> 31/08/2023	31/08/2023	Richiesta conseguimento titolo per corso formativo (ex art.7)	Istanza deliberata		
31/08/2023	31/08/2023	Richiesta conseguimento titolo per dottorato di ricerca (ex art.2)	Inviata al COA		

Istanza conseguimento titolo per Comprovata esperienza (art.8)

Selezionare il riquadro dedicato alla richiesta per **Comprovata esperienza** e cliccare su “Successivo”.

Prima iscrizione Ritorna alla dashboard

Tipo | **Settori** | Allegati | Requisiti | Conferma

Tipo di richiesta

Richiesta conseguimento titolo per corso formativo (art.7)

Richiesta conseguimento titolo per regime transitorio

Richiesta conseguimento titolo per dottorato di ricerca (art.2)

Richiesta conseguimento titolo per comprovata esperienza (art.8)

Successivo →

Per questa tipologia di istanza è necessario selezionare un settore e almeno un indirizzo relativo al settore stesso. È possibile scegliere massimo due settori e tre indirizzi per settore.

Cliccare su “Successivo” per proseguire con la lavorazione dell’istanza.

Settori:

- ☒ a) diritto civile
- ☒ b) diritto penale
- ☐ c) diritto amministrativo
- ☐ d) diritto del lavoro e della previdenza sociale
- ☐ e) diritto tributario, doganale e della fiscalità internazionale
- ☐ f) diritto internazionale
- ☐ g) diritto dell'Unione europea
- ☐ h) diritto dei trasporti e della navigazione
- ☐ i) diritto della concorrenza
- ☐ l) diritto dell'informazione, della comunicazione digitale e della protezione dei dati personali
- ☐ m) diritto della persona, delle relazioni familiari e dei minorenni
- ☐ n) tutela dei diritti umani e protezione internazionale
- ☐ o) diritto dello sport

Anno presentazione istanza:

Indirizzi:

a) diritto civile

- ☒ a) diritto successorio
- ☐ b) diritti reali, condominio e locazioni
- ☐ c) diritto dei contratti
- ☐ d) diritto della responsabilità civile, della responsabilità professionale e delle assicurazioni
- ☒ e) diritto agrario
- ☐ f) diritto commerciale e societario
- ☐ g) diritto industriale, della proprietà intellettuale e dell'innovazione tecnologica
- ☒ h) diritto della crisi di impresa e dell'insolvenza
- ☐ i) diritto dell'esecuzione forzata
- ☐ l) diritto bancario e dei mercati finanziari
- ☐ m) diritto dei consumatori

b) diritto penale

- ☒ a) diritto penale della persona
- ☒ b) diritto penale della pubblica amministrazione
- ☒ c) diritto penale dell'ambiente, dell'urbanistica e dell'edilizia
- ☐ d) diritto penale dell'economia e dell'impresa
- ☐ e) diritto penale della criminalità organizzata e delle misure di prevenzione
- ☐ f) diritto dell'esecuzione penale
- ☐ g) diritto penale dell'informazione, di internet e delle nuove tecnologie

← Precedente Successivo →

Nella scheda “Allegati” occorre allegare un file per ogni annualità indicata dal sistema. In caso siano stati selezionati due settori è necessario effettuare l’operazione per entrambi. È necessario inoltre allegare una relazione relativa agli incarichi allegati per ogni settore.

È possibile allegare più di un file all’istanza ed eliminare quelli presenti attraverso l’apposita funzione. Il sistema accetta file in formato **PDF, immagine, EML, MSG e ZIP** di dimensione massima pari a **15 Mb**. Scegliere il settore per il quale si intende inserire i file e selezionare l’anno.

Allegati per l'iscrizione

Documentazione

Seleziona settore:

a) diritto civile

Seleziona gli allegati:

+ Inserisci allegati

2022 2021 2020 2019 2018

Nome file

Nessun Allegato

Con la funzione “+ Inserisci allegati” è possibile effettuare l’upload di un file dal computer. I file allegati vengono elencati nella tabella relativa all’annualità selezionata. Ripetere l’operazione allegando almeno un file per annualità.

+ Inserisci allegati

a) diritto civile

2022 2021 2020 2019 2018

Nome file

Attestato.pdf	
Allegato 2.pdf	
Allegato 1.pdf	

L’istanza riportata nell’esempio contiene due settori, pertanto è necessario allegare almeno un file per annualità anche per l’altro settore selezionato come riportato nell’immagine.

Seleziona settore:

b) diritto penale

Seleziona gli allegati:

+ Inserisci allegati

a) diritto civile

2022 2021 2020 2019 2018

b) diritto penale

2022 2021 2020 2019 2018

Nome file

Procura.pdf

Per allegare la relazione selezionare il settore e utilizzare la funzione “+ inserisci allegati” per effettuare l’upload del documento. Se sono stati selezionati due settori è necessario allegare un file per ognuno. Cliccare su “Successivo” per proseguire.

Relazione

Seleziona settore: ↗
 b) diritto penale

Seleziona gli allegati:
 + Inserisci allegati ↗

▼ a) diritto civile

Nome file
 Allegato 1.pdf 📎

▼ b) diritto penale

Nome file
 Ricorso dec ing.pdf 📎

Successivo → ↗

Selezionare tutti i requisiti e cliccare su “Successivo”.

Tipo Settori Allegati **Requisiti** Conferma

Requisiti per l'iscrizione

- ☒ Il richiedente dichiara che negli ultimi cinque anni ha maturato una comprovata esperienza ai sensi dell'articolo 8 del Decreto giustizia n. 144/2015 e ss. ii. e mm. nel settore/indirizzo di specializzazione richiesto;
- ☒ Il richiedente dichiara che ha maturato un'anzianità di iscrizione all'albo degli avvocati ininterrotta e senza sospensioni di almeno otto anni, in particolare è iscritto all'Albo tenuto dal Consiglio dell'Ordine degli Avvocati di IMPERIA a far data dal 9 maggio 2011;
- ☒ Il richiedente dichiara che ha esercitato negli ultimi cinque anni in modo assiduo, prevalente e continuativo attività di avvocato nel seguente settore di specializzazione a) diritto civile, b) diritto penale nonché nell'ambito del seguente indirizzo a) diritto successorio, b) diritti reali, condominio e locazioni, c) diritto dei contratti, a) diritto penale della persona, b) diritto penale della pubblica amministrazione, c) diritto penale dell'ambiente, dell'urbanistica e dell'edilizia, indicato nel comma 3/4/5 dell'art. 3 cit. in conformità alle disposizioni del Decreto giustizia n. 144/2015 e ss. ii. e mm.;
- ☒ Il richiedente dichiara che non ha riportato, nei tre anni precedenti la presentazione della presente domanda, una sanzione disciplinare definitiva, diversa dall'avvertimento, conseguente ad un comportamento realizzato in violazione del dovere di competenza o di aggiornamento professionale.
- ☒ Il richiedente dichiara che ha provveduto ad informare per iscritto le parti assistite, cui sono riferibili i procedimenti giudiziali ovvero le attività stragiudiziali richiamate nella relazione allegata, dell'utilizzo, in forma anonimizzata degli atti e/o i documenti difensivi prodotti unitamente alla presente

← Precedente **Successivo →**

Viene prodotta dal sistema la dichiarazione sostitutiva di certificazione pronta per essere inviata al COA.

REGOLAMENTO UE 2016/679

Il/la sottoscritto/a, come sopra meglio generalizzato, dichiara di acconsentire al trattamento dei dati personali ai sensi e per gli effetti del Regolamento UE 679/2016, consapevole che i predetti dati verranno utilizzati per i soli fini relativi all'oggetto della presente dichiarazione e dai soggetti individuati dal Decreto n.144/2015 e ss. ii. e mm.

Data: 01/09/2023 12:03:48

Scarica allegati



Deposita


Protocollo


Attende dal

Tipo

Stato


 


Seleziona 


Seleziona 


23090100059
01/09/2023


Richiesta conseguimento titolo per comprovata esperienza (ex art.8)



In attesa di Colloquio 

Protocollo 

Attende dal 


Tipo 

Stato 




Seleziona

Seleziona


01/09/2023








Richiesta conseguimento titolo per comprovata esperienza (ex art.8)

Colloqui chiusi con parere CNF 






Visualizzazione esiti istanze deliberate

Le istanze deliberate posso avere un esito positivo o negativo. Accedendo alla propria area l'avvocato visualizza l'elenco di tutte le istanze create a prescindere dallo stato in cui si trovano. Per visualizzare l'esito è necessario aprire il dettaglio dell'istanza dall'apposita funzione come indicato nell'immagine sottostante.

Nell'immagine sotto riportata l'esito dell'istanza è **positivo** come si evince dall'indicatore di colore verde.

Protocollo ↑↓	Attende dal ↑↓	Tipo ↑↓	Stato ↑↓	
<input type="text"/>	<input type="text"/>	Selezione	Selezione	
	 04/09/2023	Richiesta conseguimento titolo per corso formativo (ex art.7)	Istanza deliberata	
<div>a) diritto civile</div> <div></div>				
>	 01/09/2023	Richiesta conseguimento titolo per comprovata esperienza (ex art.8)	Istanza deliberata	

In questo caso invece l'esito è **negativo** per entrambi i settori selezionati nell'istanza e l'indicatore è di colore rosso.

Protocollo ↑↓	Attende dal ↑↓	Tipo ↑↓	Stato ↑↓	
<input type="text"/>	<input type="text"/>	Selezione	Selezione	
	<u>23090100059R</u> 01/09/2023	Richiesta conseguimento titolo per comprovata esperienza (ex art.8)	Istanza deliberata	
<div>b) diritto penale</div> <div>a) diritto civile</div> <div> </div>				